

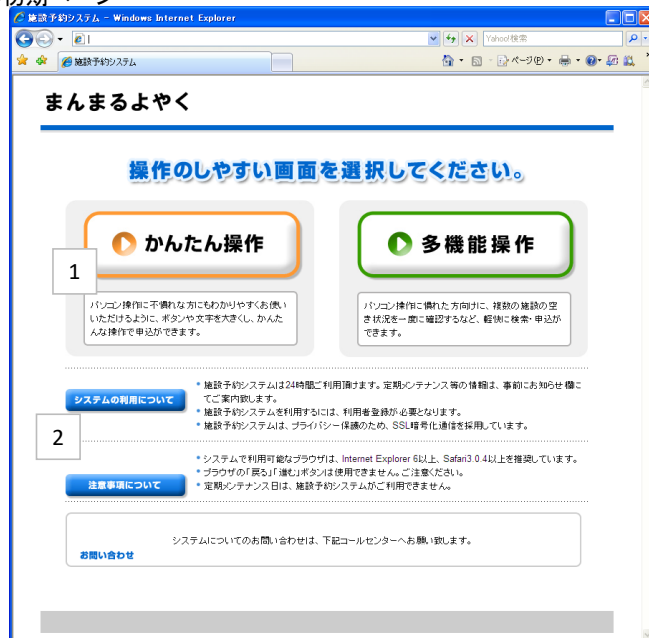
まんまるよやく
(インターネット：簡単版)

操作マニュアル

~~~~~目次~~~~~

① 初期ページ	1
② トップページ	1
③ 利用者認証	2
④ 利用者専用ページ	2
⑤ 予約申込	3
⑥ 予約内容の確認と削除	11
⑦ 抽選申込	15
⑧ 抽選申込内容の確認と削除	23
⑨ 抽選後の確認(当選申請).....	26
⑩ 抽選後の確認(当選辞退).....	31
⑪ パスワードの変更	34
⑫ パスワード忘れ.....	37
⑬ 催物案内	39
⑭ 施設案内	42
⑮ 空き状況確認	45
⑯ 未登録者の抽選結果.....	49
⑰ 口座引落の照会.....	51

①初期ページ



1 このボタンをクリックして、システムトップページに進みます。

2 ご利用についてのご案内を表示しています。

②トップページ



1 利用者登録されている方は、このボタンをクリックすることでログイン画面に進みます。

2 各施設の空き状況を確認したい場合は、このボタンをクリックします。
利用者登録されている方は、検索結果から予約の申し込みをしていただくことが可能です。

3 抽選申込件数を確認したい場合は、このボタンをクリックします。

4 口座未登録の方の入口となります、このボタンをクリックするとログイン画面に進みます。
ログイン後は、抽選結果(当落の確認)のみ確認できます。

5 各施設で開催する催し物案内を確認いただくことが可能です。

6 各施設の案内やホームページへリンクしています。

③利用者認証

利用者認証

システムトップページ → 利用者認証

ようこそゲストさん

利用者番号とパスワードを入力し、確定ボタンを押してください。

利用者番号

1

パスワード

2

3 確定

4 前の画面に戻る

5 トップページへ

- 1 登録済みの利用者番号を入力します。
- 2 パスワードを入力します。
- 3 利用者番号、パスワードを入力後、このボタンでログインします。
ログイン認証に規定回数以上を失敗すると、一時的に利用停止扱いになるのでご注意ください。
- 4 一つ前の画面に戻ります。
- 5 システムトップページへ戻ります。

④利用者専用ページ

利用者専用ページ

ようこそまあるスポーツクラブ さん

7 お知らせ

1 予約申込

2 予約申込内容の確認と削除

8 口座引落の照会

3 抽選申込

4 抽選申込内容の確認と削除

5 パスワードの変更
メールアドレスの登録・変更
お気に入り情報の確認と削除

6 催し物案内
施設案内

※利用者認証が完了すると利用者専用ページ画面に進みます。

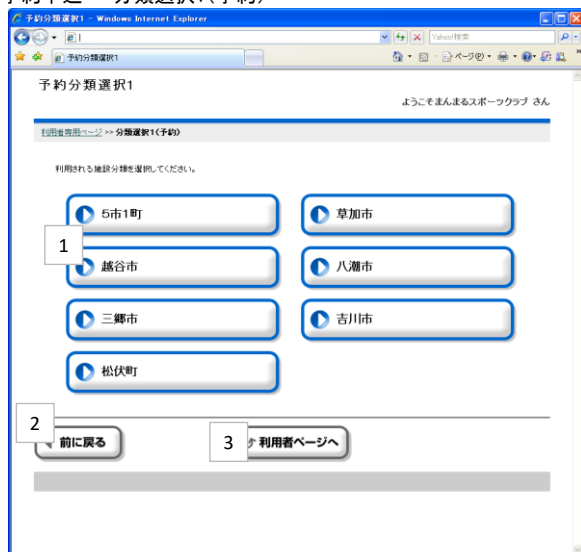
- 1 予約の登録を行う場合、このボタンをクリックします。
- 2 登録済みの予約情報を確認する場合や、削除したい場合は、このボタンをクリックします。
- 3 抽選の申込を行う場合、このボタンをクリックします。
ただし、抽選申込期間内でしか申込はできません。
- 4 登録済みの抽選情報を確認する場合や、削除したい場合は、このボタンをクリックします。
また、当選した情報を確定する場合も、このボタンをクリックします。
- 5 登録済みのEメールアドレスやパスワードを変更する場合、このボタンをクリックします。
- 6 各施設で開催する催し物案内や各施設のホームページへリンクしています。
- 7 利用者登録情報の有効期限に関する案内をお知らせします。(有効期限の通知と更新案内など)
- 8 引落月で予約情報を確認する場合に、このボタンをクリックします。

⑤予約申込・・・利用者専用ページ



1 利用者専用ページから[予約申込]を選択します。

⑤予約申込・・・分類選択1(予約)



1 ご利用になる地域をクリックすると、分類選択2(予約)画面に進みます。

2 一つ前の画面に戻ります。

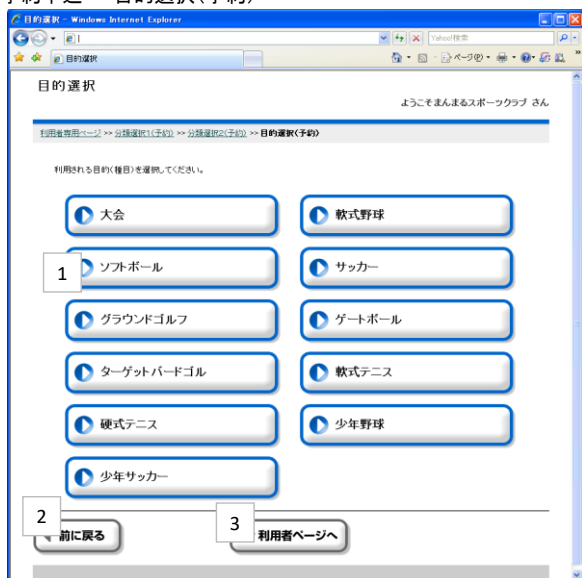
3 利用者専用ページに戻ります。

⑤予約申込・・・施設選択



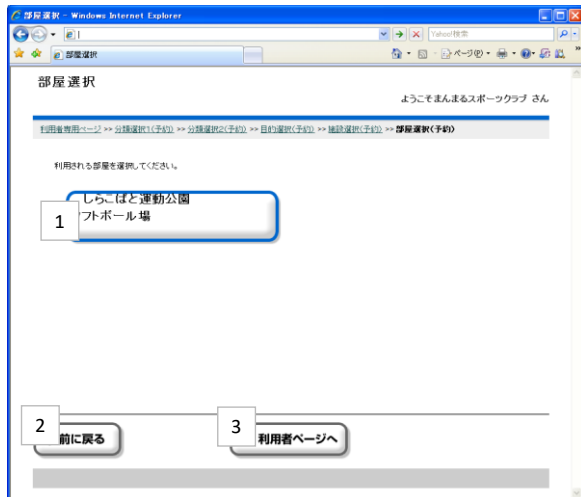
- 1 ご利用になる施設をクリックすると、部屋選択(予約)画面に進みます。
- 2 一つ前の画面に戻ります。
- 3 利用者専用ページに戻ります。

⑤予約申込・・・目的選択(予約)



- 1 予約したい施設の使用目的をクリックすると、その目的で利用できる施設の選択画面に進みます。
- 2 一つ前の画面に戻ります。
- 3 利用者専用ページに戻ります。

⑤予約申込・・・部屋選択



- 1 ご利用になる部屋をクリックすると、表示選択(予約)画面に進みます。
- 2 一つ前の画面に戻ります。
- 3 利用者専用ページに戻ります。

⑤予約申込…表示選択

- 1 使用したい日付を指定した後、この[確定]ボタンをクリックすることで、日付別予約状況-開始(予約)画面に進みます。
- 2 日付・曜日を指定した後、この[確定]ボタンをクリックすることで、日付別予約状況-開始(予約)画面に進みます。
- 3 一つ前の画面に戻ります。
- 4 利用者専用ページに戻ります。

⑤予約申込…日付別予約状況-開始

- 1 施設・時間帯ごとの空き状況が表示されます。使用開始時間のコマをクリックします。
- 2 表示する日付を変更する場合に、クリックします。「前へ」「次へ」…1日単位で日付を前後に変更できます。「前週」「翌週」…1週間単位で日付を前後に変更できます。「前月」「次月」…1ヵ月単位で日付を前後に変更できます。
- 3 このボタンをクリックすると、各施設ごとの1週間分の状況表示に切り替えることができます。(切り替え後の操作方法は、この画面と同じです)
- 4 一つ前の画面に戻ります。
- 5 利用者専用ページに戻ります。

⑤予約申込・・・日付別予約状況-終了

※ 選択した施設によっては、この画面は表示されません。
その場合は、人数入力画面に遷移します。(人数入力画面を参照ください)

- 1 予約の終了時間を選択します。
1コマ分のみ予約する場合は同じコマを選択します。
- 2 一つ前の画面に戻ります。
- 3 利用者専用ページに戻ります。

⑤予約申込・・・人数入力

※施設によっては、面数入力画面が表示される場合があります。
※入力後に[確定]ボタンをクリックすると、予約内容確認画面に進みます。

- 1 ご利用予定人数を入力いただきます。
- 2 人数入力後に[確定]ボタンをクリックすると、予約内容確認画面に進みます。

※施設によっては、面数入力画面が表示される場合があります。
※面数入力後に[確定]ボタンをクリックすると、予約内容確認画面に進みます。
※面数制限を超えた面数入力があった場合は、次のメッセージが表示されます。

⑤予約申込・・・予約内容確認

- 1 表示された予約内容を確認いただきます。
- 2 今回ご利用になる利用目的を選択し、③[確認]ボタンをクリックします。
- ③[確定]ボタンをクリックすると、料金確認画面に進みます。

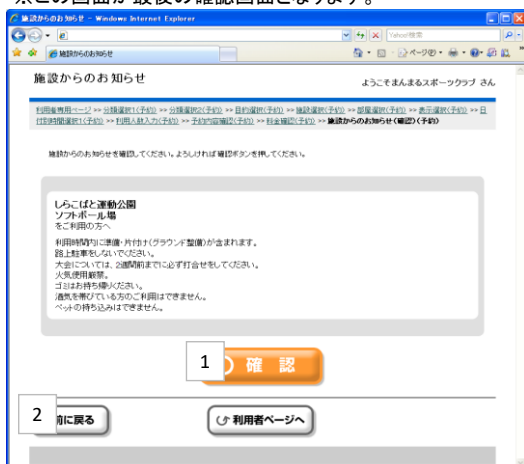
※ご利用される施設によっては、自動設備予約画面が表示される場合があります。

- 1 表示された予約内容を確認いただき、[確認]ボタンをクリックします。

⑤予約申込・・・料金確認

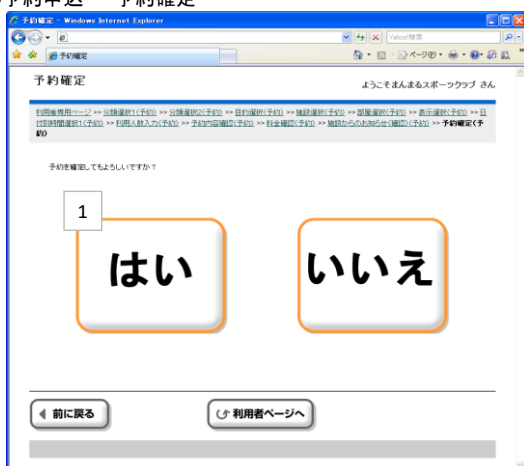
- 1 ご利用内容、施設使用料金(および設備料金)を最終確認いただきます。
※ご利用になる施設によっては、設備料金の確認表示があります。
- 2 この[確認]ボタンをクリックすると、施設からのお知らせ画面に進みます。

⑤予約申込・・・施設からのお知らせ
※この画面が最後の確認画面となります。



- 1 利用する施設からのお知らせが表示されるので、必ずご確認ください。
①[確認]ボタンをクリックすると、予約確定画面に進みます。
- 2 ご利用内容と料金を再確認する場合は、②[前に戻る]ボタンをクリックします。

⑤予約申込・・・予約確定



- 1 予約確定する場合は、[はい]ボタンを、再確認する場合は、[いいえ]ボタンをクリックします。

⑤予約申込・・・予約結果確認

※ 予約登録の結果が表示されます。

- 1 予約登録結果が表示されます、予約番号を確認いただきます。
※設備予約がある場合は、予約番号の下部に表示されます。
- 2 口座引落の場合、指定口座からの引落予定日が案内表示されます。
- 3 この[確認]ボタンをクリックすると、施設からのお知らせ(結果)に進みます。

⑤予約申込・・・施設からのお知らせ(結果)

- 1 ご利用に関する施設からのお知らせが表示されます。①[確認]ボタンをクリックします。

⑤予約申込・・・申請継続選択

- 1 続けて別の予約を継続操作する場合は、[はい]ボタンをクリックします。
右記の開始項目選択画面が表示されるので、操作を継続(開始)する項目を選択します。
- 2 予約を継続しない場合は、[いいえ]ボタンをクリックします。
利用者専用ページ(ログイン後のトップページ)に画面遷移します。

⑥予約確認・削除・・・利用者専用ページ



① 利用者専用ページから[予約申込内容の確認と削除]を選択します。

⑥予約確認・削除・・・予約結果一覧



① 照会したい年月を指定し[照会]ボタンをクリックします。(当月が規定値です)

② ①で指定した照会年月の登録済の仮予約・本予約が一覧表示されます。

③ 利用料金の確認・仮予約の取消を行いたい場合は[選択]ボタンをクリックします。

④ 一つ前の画面に戻ります。

⑤ 利用者専用ページに戻ります。

⑥予約確認・削除・・・予約結果一覧

予約結果一覧

ようこそまんなまるスポーツクラブ さん

利用者専用ページ >> 予約結果一覧(予約一覧)

予約の確認、取消、付帯設備の変更を行います。選択ボタンで対象の予約を選んでください。

照会年月選択 >> 平成21年 12月 照会

日付	時間	部屋名称	予約番号 目的	予約 人数	入金 状態	
12/25 (金)	14:00～ 16:00	しらこぼと運動公園ソフトボール場	0-21-21-000010 ソフトボール	本 10	未済	選択 1
12/26 (土)	16:00～ 18:00	越谷総合公園多目的運動場1/2面利 用	0-21-21-000011 ソフトボール	本 10	未済	選択

2 料金確認 予約取消

3 前に戻る 4 利用者ページへ

1 本予約を選択すると、利用料金確認ができます。

2 [料金確認]ボタンをクリックします。

3 一つ前の画面に戻ります。

4 利用者専用ページに戻ります。

⑥予約確認・削除・・・料金確認

料金確認

ようこそまんなまるスポーツクラブ さん

利用者専用ページ >> 予約結果一覧(予約一覧) >> 料金確認(予約一覧)

予約の料金を確認し、確認ボタンを押してください。

利用目的:ソフトボール

日付	時間	部屋名称	施設料金	合計
12/25 (金)	14:00 ～ 16:00	しらこぼと運動公園ソフトボール場	1,400	1,400
合計			1,400	1,400

1

口座引落予定日 平成21年12月21日

各明細の設備料金を選択すると、付帯設備の明細毎の料金が確認できます。

2 確認

3 前に戻る 4 利用者ページへ

1 利用料金が表示されます。

2 [確認]ボタンをクリックすると、予約結果一覧画面へ戻ります。

3 一つ前の画面に戻ります。

4 利用者専用ページに戻ります。

⑥予約確認・削除・・・予約結果一覧

予約結果一覧

ようこそまんまるスポーツクラブ さん

利用者専用ページ >> 予約結果一覧(予約一覧)

予約の確認、取消、付属設備の変更を行います。選択ボタンで対象の予約を選んでください。

照会年月選択 >> 平成21年 12月 照会

日付	時間	部屋名称	予約番号 目的	予約 人数	入金 状態	
12/25 (金)	14:00～ 16:00	しらこぼ運動公園ソフトボール場	0-21-21-000010 ソフトボール	本 10	未済	選択 1
12/26 (土)	16:00～ 18:00	越谷総合公園多目的運動場1/2面利 用	0-21-21-000011 ソフトボール	本 10	未済	選択

料金確認 2 予約取消

3 前に戻る 4 利用者ページへ

- 1 仮予約を選択すると、予約取消ができます。
- 2 選択した仮予約を取消する場合は[予約取消]ボタンをクリックします。
- 3 一つ前の画面に戻ります。
- 4 利用者専用ページに戻ります。

⑥予約確認・削除・・・予約取消確認

予約取消確認

ようこそまんまるスポーツクラブ さん

利用者専用ページ >> 予約結果一覧(予約一覧) >> 予約取消確認(予約一覧)

予約申込を取消してもよろしいですか？

日付	時間	部屋名称	目的	予約 人数	音
10/29 (木)	9:00～ 11:00	アコースホール会議室A		本 1	

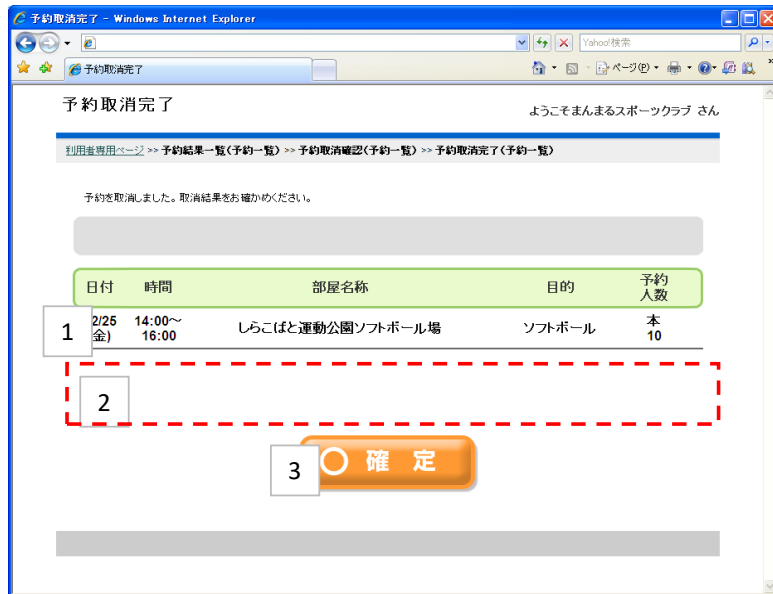
キャンセル料が発生しますがよろしいですか (50%) 400円

1 はい 2 いいえ

3 前に戻る 4 利用者ページへ

- 1 この予約を取消する場合は、[はい]をクリックします。
- 2 [いいえ]をクリックすると取消を中止して予約結果一覧画面へ戻ります。
- 3 一つ前の画面に戻ります。
- 4 利用者専用ページに戻ります。
- 5 予約登録していた施設によっては、取消料金の精算情報が表示されます。

⑥予約確認・削除・・・予約取消完了



予約取消完了

ようこそまんまるスポーツクラブ さん

利用登録ページ >> 予約結果一覧(予約一覧) >> 予約取消確認(予約一覧) >> 予約取消完了(予約一覧)

予約を取消しました。取消結果をお確かめください。

日付	時間	部屋名称	目的	予約人数
1 2/25 (金)	14:00～16:00	しらこぼ運動公園ソフトボール場	ソフトボール	本 10
2				

3 確定

- 1 取消したい予約情報が確認表示されます。
- 2 予約登録していた施設によっては、取消料金の精算情報が表示されます。
- 3 [確定]ボタンをクリックし、予約結果一覧画面へ戻ります。

選択した予約情報が取消されたことを、予約結果一覧で確認いただきます。



予約結果一覧

ようこそまんまるスポーツクラブ さん

利用登録ページ >> 予約結果一覧(予約一覧)

予約の確認、取消、付属設備の変更を行います。選択ボタンで対象の予約を選んでください。

照会年月選択 >> 平成21年 12月 照会

日付	時間	部屋名称	予約番号 目的	予約 人数	入金 状態
12/26 (土)	16:00～18:00	越谷総合公園多目的運動場1/2面利用	0-21-21-000011 ソフトボール	本 10	未済 選択

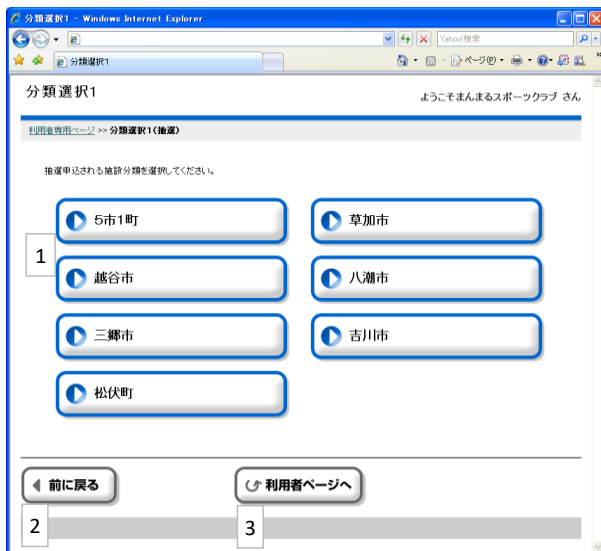
前に戻る 利用者ページへ

⑦抽選申込…利用者専用ページ



1 利用者専用ページから[抽選申込]を選択します。

⑦抽選申込…分類選択1



1 ご利用になる地域をクリックすると、分類選択2(予約)画面に進みます。

2 一つ前の画面に戻ります。

3 利用者専用ページに戻ります。

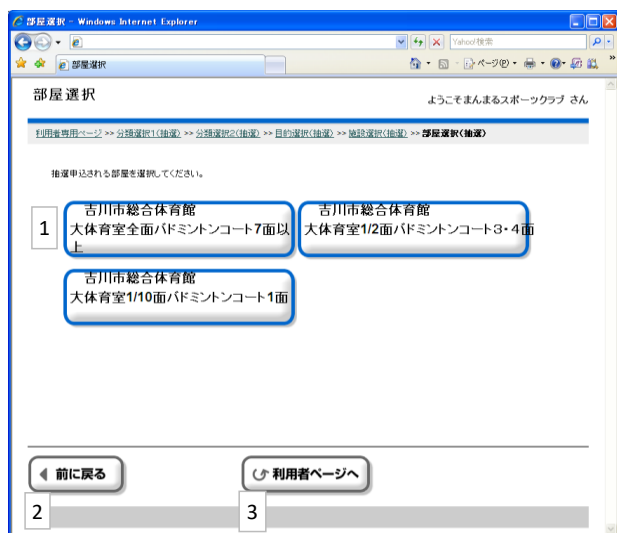
⑦抽選申込…施設選択

- 1 ご利用になる施設をクリックすると、部屋選択画面に遷移します。
- 2 一つ前の画面に戻ります。
- 3 利用者専用ページに戻ります。

⑦抽選申込…目的選択

- 1 ご利用になる施設の使用目的(種目)をクリックすると、使用したい施設選択画面に遷移します。
- 2 一つ前の画面に戻ります。
- 3 利用者専用ページに戻ります。

⑦抽選申込…部屋選択



1 ご利用になる部屋をクリックすると、表示選択画面に遷移します。

2 一つ前の画面に戻ります。

3 利用者専用ページに戻ります。

⑦抽選申込…表示選択

- 1 使用したい日付を指定した後、この[確定]ボタンをクリックすることで、日付別抽選状況_開始(予約)画面に進みます。
- 2 日付・曜日を指定した後、この[確定]ボタンをクリックすることで、日付別抽選状況_開始(予約)画面に進みます。
- 3 一つ前の画面に戻ります。
- 4 利用者専用ページに戻ります。

⑦抽選申込…日付別抽選申込状況 開始

- 1 時間帯毎の申込状況が表示されますので、抽選申込をしたい時間帯のコマをクリックすることで、日付別抽選申込状況_終了に遷移します。
※各時間帯の数字は「申込人数／当選予定人数」で表示されます。
- 2 表示する日付を変更する場合に、クリックします。
「前へ」「次へ」…1日単位で日付を前後に変更できます。
「前週」「翌週」…1週間単位で日付を前後に変更できます。
- 3 このボタンをクリックすることで、1週間分の状況表示に切り替えることができます。
(切り替え後の操作方法は、この画面と同じです)
- 4 一つ前の画面に戻ります。
- 5 利用者専用ページに戻ります。

⑦抽選申込…日付別抽選申込状況終了

日付別抽選申込状況 - 終了

ようこそまんなスポーツクラブ さん

抽選申込終了時刻(区分)を選択してください。開始時刻と同じ時刻は、同じ時刻を選択してください。

日付	14:00 ~ 15:00	15:00 ~ 16:00	16:00 ~ 17:00	17:00 ~ 18:00	18:00 ~ 19:00	19:00 ~ 20:00	20:00 ~ 21:00
吉川市総合体育館大体育室1/10面バドミントンコート	×	×	×	×	選択	0/10	0/10

1

2 3

前に戻る 利用ページへ

※選択した施設によってはこの画面は表示されません。

1 抽選申込の終了時間を選択します。

1コマ分のみ予約する場合は同じコマを選択します。

⑦抽選申込…面数入力

面数入力

ようこそまんなスポーツクラブ さん

抽選申込される面数を入力し、確定ボタンを押してください。

ご利用面数を入力してください。

1 面

2 確定

前に戻る 利用ページへ

メッセージ

メッセージ内容を確認し、確定ボタンを押してください。

利用面数は入力可能範囲を超えています。1利用面数以下で入力してください。

1 ご利用になる利用面数を入力し、2[確定]ボタンをクリックします。
 ※利用する施設によっては、面数入力画面が表示されない場合があります。
 ※既定の面数以上の入力あった場合は警告表示があります。

⑦抽選申込…申込内容設定

申込内容設定

ようこそまんなスポーツクラブ さん

抽選申込を行う場合は、次の申込へボタンを押してください。全ての設室が終了しましたら、設室終了ボタンを押してください。

利用目的: バドミントン

日付	時間	部屋名称	セット 面数
03/14 (日)	18:00 ~ 20:00	吉川市総合体育館大体育室1/10面バドミントンコート	1

1 次の申込へ

2 セット指定へ

3 設定終了

前に戻る 利用ページへ

1 セット申込を行う場合は、複数明細を選択後に[セット指定]ボタンをクリックします。
 同じセット番号で関連付けられた明細は、ひとつの申込として扱われます。

2 抽選申込内容を確認したら、[設定終了]ボタンをクリックします。

⑦抽選申込・・・セット指定申込

※この画面は、セット指定の抽選申込が可能な施設の場合のみ表示されます。

1 セット指定を行う場合は、複数明細を選択後に[セット指定]ボタンをクリックします。

1 セット指定したい明細の[選択]ボタンをクリックします。

2 複数の明細のセット指定が完了したら、[セットにする]ボタンをクリックします。
セット指定を間違えた場合は、[セット解除]ボタンで再選択します。

3 セット指定が完了したら、[確定]ボタンをクリックします。

1 セット指定した複数明細が、同じセット指定番号になったことを確認して、[設定終了]ボタンをクリックします。

⑦抽選申込…申込内容確認

申込内容確認

ようこそままるスポーツクラブ さん

利用目的: バドミントン

日付	時間	部屋名称	セット	面数	目的
03/15 (月)	18:00~20:00	古川市総合体育館大体育室1110面/バドミントンコート1面	6	1	バドミントン
03/20 (土)	18:00~20:00	古川市総合体育館大体育室1110面/バドミントンコート1面	6	1	バドミントン

確認

前に戻る

利用者ページへ

- 表示された申込内容に間違いがないか確認してください。抽選申込内容に間違いがなければ、②[確認]ボタンをクリックします。

⑦抽選申込…施設からのお知らせ(確認)

施設からのお知らせ(確認)

ようこそままるスポーツクラブ さん

練谷総合公園歩目的運動場 1/2面利用 をご利用の方へ。・利用時間: 18:00~20:00 (月)~20:00 (土) まで。

確認

前に戻る

利用者ページへ

- 施設からのお知らせ内容が表示された場合は、内容確認してください。お知らせ内容を確認後に、①[確認]ボタンをクリックします。

⑦抽選申込…抽選申込確定

抽選申込確定

ようこそままるスポーツクラブ さん

抽選申込を確定してもよろしいですか?

はい

いいえ

前に戻る

利用者ページへ

- 抽選の申し込みを確定する場合は、このボタンをクリックします。
- 再度見直す場合は、このボタンをクリックします。

⑦抽選申込…抽選申込結果確認

抽選申込結果確認

ようこそまあるスポーツクラブ さん

利用目的: バドミントン

日付	時間	部屋名称	申込番号	セット面数	申込状態
03/15 (月)	18:00 ~ 20:00	吉川市総合体育館大体育室1/10面 バドミントンコート1面	1-57-201003-06	6 1	申込中
03/20 (土)	18:00 ~ 20:00	吉川市総合体育館大体育室1/10面 バドミントンコート1面	1-57-201003-06	6 1	申込中

2 確認

1 抽選申込の結果が表示されます。

2 このボタンをクリックすることで、申請継続確認画面に遷移します。

⑦抽選申込…抽選申込継続選択

抽選申込継続選択

ようこそまあるスポーツクラブ さん

1 はい

2 いいえ

1 分組I

1 続けて別の予約を継続操作する場合は、[はい]ボタンをクリックします。
右記の開始項目選択画面が表示されるので、操作を継続(開始)する項目を選択します

2 予約を継続しない場合は、[いいえ]ボタンをクリックします。
利用者専用ページ(ログイン後のトップページ)に画面遷移します。

⑧抽選申込確認・・・利用者専用ページ



- 1 利用者専用ページから[抽選申込内容の確認と削除]を選択します。

⑧抽選確認・・・抽選申込内容一覧



- 1 登録済みの抽選申込一覧が表示されます。
取り消しを行いたい場合、該当する抽選情報の右端にある「選択」ボタンをクリックしてください。
- 2 「選択」ボタンをクリックすることで表示されます。
このボタンをクリックすることで、抽選の取り消しを行うことができます。
- 3 一つ前の画面に戻ります。
- 4 利用者専用ページに戻ります。

⑧抽選確認・・・抽選申込取消内容の確認

日付	時間	部屋名称	申込番号 目的	セット 面数	申込 状態
1 02/14 (日)	14:00～ 18:00	越谷総合公園多目的運動場1 ／2面利用	1-22-201002-01 ソフトボール	1	申込中

- 1 選択した予約情報の内容が表示されます。
- 2 この抽選申込を取り消しても良い場合は、このボタンをクリックします。
- 3 取り消しをやめる場合は、このボタンをクリックします。
- 4 一つ前の画面に戻ります。
- 5 利用者専用ページに戻ります。

⑧抽選確認・・・抽選申込取消確定

- 1 この抽選申込の取り消しを確定する場合は、このボタンをクリックします。
- 2 取り消しをやめる場合は、このボタンをクリックします。
- 3 一つ前の画面に戻ります。
- 4 利用者専用ページに戻ります。

⑧抽選確認・・・抽選申込取消完了



1 このボタンをクリックすることで、抽選申込内容一覧画面に戻ります。

選択した抽選申込が取消されたことを、抽選申込内容一覧で確認いただきます。



⑨ 当選申請・・・利用者専用ページ



1 利用者専用ページから[抽選申込内容の確認と削除]を選択します。

⑨ 当選申請・・・抽選申込内容一覧 【当選申請をする場合】



1 抽選後の申込内容一覧が表示されます。
当選申請する「選択」ボタンをクリックします。
「選択」ボタンをクリックすることによって「当選申請」「当選辞退」ボタンが表示されます。

2 このボタンをクリックすることで、当選申請ができます。

3 このボタンをクリックすることで、当選辞退ができます。
※操作方法は「⑩ 当選辞退」を参照してください。

4 一つ前の画面に戻ります。

5 利用者専用ページに戻ります。

⑨ 当選申請・・・当選申請内容設定

当選申請内容設定

ようこそまんなスポーツクラブ さん

利用専用ページ >> 抽選申込一覧(抽選一覧) >> 当選申請内容(抽選一覧)

当選内容の詳細を設定してください。終わりましたら、設定終了ボタンを押してください。

利用目的: バドミントン

日付	時間	部屋名称	面数	予約	人数
03/15 (月)	18:00 ~ 20:00	吉川市総合体育館大体育室 1/10面バドミントンコート1面	1	本	<input type="text" value="2"/>
03/20 (土)	18:00 ~ 20:00	吉川市総合体育館大体育室 1/10面バドミントンコート1面	1	本	<input type="text" value="1"/>

① 「当選申請」内容が表示されます。

② 人数の「」ボタンをクリックすると「利用人数入力」画面に変わります。

⑨ 当選申請・・・利用人数入力

利用人数入力

ようこそまんなスポーツクラブ さん

利用専用ページ >> 抽選申込一覧(抽選一覧) >> 当選申請内容(抽選一覧) >> 利用人数(抽選一覧)

利用される人数を入力し確定ボタンを押してください。

ご利用人数を入力してください。

名

① 当日ご利用になる際の利用人数を入力いただきます。

② 人数入力後に[確定]ボタンをクリックすると「当選申請内容設定」画面に戻ります。

⑨ 当選申請・・・当選申請内容設定

当選申請内容設定

ようこそまんまるスポーツクラブ さん

利用専用ページ >> 抽選申込一覧(抽選一覧) >> 当選申請内容(抽選一覧)

当選内容の詳細を設定してください。終わりましたら、設定終了ボタンを押してください。

利用目的:バドミントン

日付	時間	部屋名称	面数	予約	人数
03/15 (月)	18:00 ～ 20:00	吉川市総合体育館大体育室 1/10面/バドミントンコート1面	1	本	7
03/20 (土)	18:00 ～ 20:00	吉川市総合体育館大体育室 1/10面/バドミントンコート1面	1	本	7

1 ○ 設定終了

◀ 前に戻る 🔗 利用者ページへ

- 1 当選申請内容を最終確認し[設定終了]ボタンをクリックします。
[料金確認]画面に変わります。

⑨ 当選申請・・・料金確認

料金確認

ようこそまんまるスポーツクラブ さん

利用専用ページ >> 抽選申込一覧(抽選一覧) >> 当選申請内容(抽選一覧) >> 料金確認(抽選一覧)

予約の料金を確認し、確認ボタンを押してください。

利用目的:バドミントン

日付	時間	部屋名称	予約	面数	施設料金	合計
03/15 (月)	18:00 ～ 20:00	吉川市総合体育館大体育室1/10面/バドミントンコ ート1面	本	1	200	200
03/20 (土)	18:00 ～ 20:00	吉川市総合体育館大体育室1/10面/バドミントンコ ート1面	本	1	200	200
合計					400	400

各明細の設備料金を選択すると、付属設備の明細毎の料金が確認できます。
※予約が仮のものは今回の料金に含まれておりません。別途料金確定後にお支払いいただきます。

2 ○ 確 認

3 ◀ 前に戻る 4 🔗 利用者ページへ

- 1 当選申請内容と料金内容を確認いただき、[確認]ボタンをクリックします。
- 2 「確認」ボタンをクリックすると「当選申請確定」画面に変わります。
- 3 一つ前の画面に戻ります。
- 4 利用者専用ページに戻ります。

⑨ 当選申請・・・当選申請確定

- 1 当選申請する場合はこのボタンをクリックします。
- 2 当選申請しない場合はこのボタンをクリックします。
- 3 一つ前の画面に戻ります。
- 4 利用者専用ページに戻ります。

⑨ 当選申請・・・当選申請結果確認

日付	時間	部屋名称	面数	予約人数	予約番号	入金状態
03/15 (月)	18:00 ~ 20:00	吉川市総合体育館大体育室1/10面 バドミントンコート1面	1	本 7	1-53-21-000016	未済
03/20 (土)	18:00 ~ 20:00	吉川市総合体育館大体育室1/10面 バドミントンコート1面	1	本 7	1-53-21-000016	未済

- 1 当選申請結果内容が表示されます。
- 2 「確認」ボタンをクリックすると抽選申込内容一覧に戻ります。

⑨ 当選申請・・・抽選申込内容一覧

抽選申込内容一覧

ようこそまんなスポーツクラブ さん

印刷専用ページ >> 抽選申込一覧(抽選一覧)

当選抽替、辞退、抽選取消を行います。選択ボタンで対象の抽選申込を選んでください。

日付	時間	部屋名称	申込番号 目的	セット 面数	申込 状態	
03/14 (日)	18:00～ 20:00	吉川市総合体育館大体育 室1/10面/バドミントンコ ート1面	1-57-201003-01 バドミントン	1 1	当選	選択
03/15 (月)	18:00～ 20:00	吉川市総合体育館大体育 室1/10面/バドミントンコ ート1面	1-57-201003-06 バドミントン	6 1	申請 済み	選択
03/19 (金)	19:00～ 21:00	吉川市総合体育館大体育 室1/10面/バドミントンコ ート1面	1-57-201003-04 卓球	4 1	当選	選択
03/20 (土)	18:00～ 20:00	吉川市総合体育館大体育 室1/10面/バドミントンコ ート1面	1-57-201003-06 バドミントン	6 1	申請 済み	選択
03/26 (金)	19:00～ 21:00	吉川市総合体育館大体育 室1/10面/バドミントンコ ート1面	1-57-201003-05 卓球	5 1	当選	選択
03/28 (日)	18:00～ 20:00	吉川市総合体育館大体育 室1/10面/バドミントンコ ート1面	1-57-201003-02 卓球	2 1	落選	選択

1

2 3

◀ 前に戻る

🔗 利用者ページへ

1 選択した明細の申込状態が「当選」から「申請済み」に更新されます。

2 一つ前の画面に戻ります。

3 利用者専用ページに戻ります。

⑩ 当選辞退・・・利用者専用ページ



1 利用者専用ページから[抽選申込内容の確認と削除]を選択します。

⑩ 当選辞退・・・抽選申込内容一覧

【当選辞退を選択する場合】



1 抽選後の申込内容一覧が表示されます。
当選申請する「選択」ボタンをクリックします。
「選択」ボタンをクリックすることによって「当選申請」「当選辞退」ボタンが表示されます。

2 このボタンをクリックすることで、当選申請ができます。
※操作方は「⑨ 当選申請」を参照してください。

3 このボタンをクリックすることで、当選辞退ができます。

⑩ 当選辞退…当選辞退内容の確認

日付	時間	部屋名称	申込番号 目的	セット 面数	申込 状態
1 03/14 (日)	18:00～ 20:00	吉川市総合体育館大体育室 1/10面バドミントンコート1面	1-57-201003-01 バドミントン	1 1	当選

2 **○ 確 定**

3 **◀ 前に戻る** **🔗 利用者ページへ** 4

- 1 「当選辞退」内容が表示されます。
- 2 「確定」ボタンをクリックすると「当選辞退確定」画面に変わります。
- 3 一つ前の画面に戻ります。
- 4 利用者専用ページに戻ります。

⑩ 当選辞退…当選辞退確定

1 **はい** 2 **いいえ**

3 **◀ 前に戻る** **🔗 利用者ページへ** 4

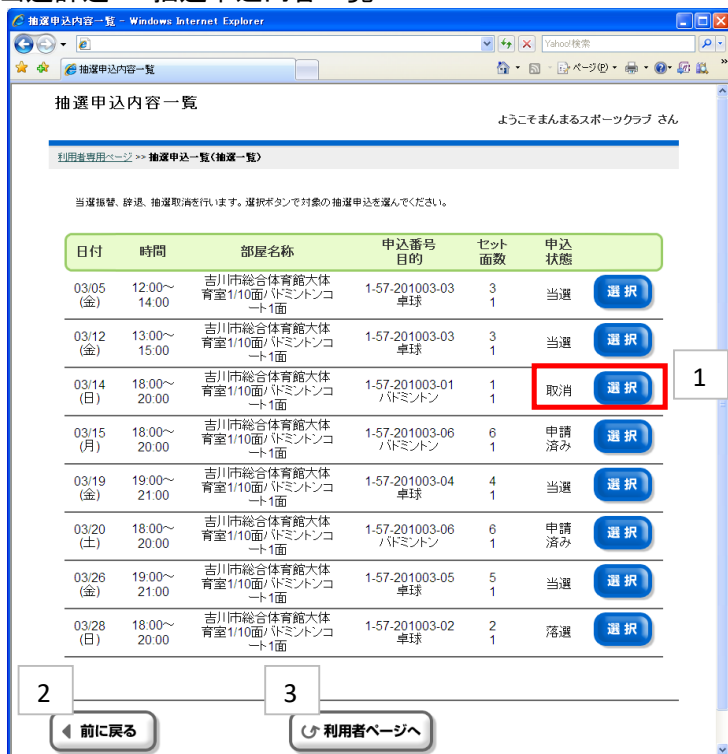
- 1 当選辞退する場合はこのボタンをクリックします。
- 2 当選辞退しない場合はこのボタンをクリックします。
- 3 一つ前の画面に戻ります。
- 4 利用者専用ページに戻ります。

⑩ 当選辞退・・・当選辞退完了



1 「確定」ボタンをクリックすると抽選申込内容一覧に戻ります。

⑩ 当選辞退・・・抽選申込内容一覧



1 選択した明細の申込状態が「当選」から「取消」に更新されます。

2 一つ前の画面に戻ります。

3 利用者専用ページに戻ります。

⑪パスワードの変更…利用者専用ページ



1 利用者専用ページから[パスワードの変更]を選択します。

⑪パスワードの変更…利用者情報修正

利用者情報修正 - Windows Internet Explorer

ようこそまんまるスポーツクラブ さん

利用者専用ページ >> 利用者情報修正1

修正する箇所を入力してください。

基本情報

フリガナ: マンマルスポーツクラブ
 申請者氏名: まんまるスポーツクラブ
 生年月日:
 性別: 団体
 郵便番号: 3408550
 住所: 埼玉県草加市高砂1-1-1
 電話番号1: 048-922-0151 電話番号2:
 FAX番号:
 メール通知: する

Eメール test1@m-net.ne.jp
確認用Eメール(Eメール入力時必須) test1@m-net.ne.jp
現在のパスワード(変更時必須)
新しいパスワード
確認用パスワード(入力時必須)

1 表者情報

フリガナ: マンマル タロウ
 代表者氏名: まんまる 太郎
 電話番号1: 048-922-0151 電話番号2:

連絡者/会場責任者情報

フリガナ: マンマル タロウ
 責任者氏名: まんまる 太郎
 電話番号1: 048-922-0151 電話番号2:
 FAX番号:
 郵便番号: 3408550
 住所: 埼玉県草加市高砂1-1-1
 Eメール: test1@m-net.ne.jp

2 確定

[このページのトップへ](#)

3 前に戻る **4** 利用者ページへ

- 1 変更できるのはEメールアドレスとパスワードです。
その他の項目を変更したい場合は利用施設へお問合せください。

Eメールアドレスのみを変更したい場合は
 [Eメール][確認用Eメール]に新しいEメールアドレスを入力します。
 パスワードのみ変更したい場合は
 [現在のパスワード]に現在のパスワードを、
 [新しいパスワード][確認用パスワード]に新しいパスワードを入力します。
 両方変更する場合は5ヶ所全てに入力します。

- 2 利用者情報登録確認画面へ進みます
- 3 一つ前の画面に戻ります。
- 4 トップページへ戻ります。

⑪パスワードの変更・・・利用者情報登録確認

利用者情報登録確認

ようこそまんまるスポーツクラブ さん

利用者専用ページ >> 利用者情報修正1 >> 利用者情報修正2

修正した内容が正しいか確認してください。まちがいがなければ確定ボタンを押してください。

申請者氏名	まんまるスポーツクラブ		
生年月日		性別	団体
住所	3408550 埼玉県葛加市高砂1-1-1		
電話番号1	048-922-0151	電話番号2	048-922-0151 FAX番号
Eメール	する	mmspc@m-net.ne.jp	
パスワード	****	パスワードは表示されません。	
代表者氏名	まんまる 太郎		
電話番号1	048-922-0151	電話番号2	
責任者氏名	まんまる 太郎		
電話番号1	048-922-0151	電話番号2	FAX番号
住所	3408550 埼玉県葛加市高砂1-1-1		
Eメール	test1@m-net.ne.jp		

1 1 確定

2 2 前に戻る

3 3 利用者ページへ

[このページのトップへ](#)

- 1 変更内容を確認します。
- 2 一つ前の画面に戻ります。
- 3 トップページへ戻ります。

⑪パスワードの変更・・・完了通知

完了通知

ようこそまんまるスポーツクラブ さん

利用者専用ページ >> 利用者情報修正1 >> 利用者情報修正2 >> 完了通知

利用者登録情報 まんまるスポーツクラブ

利用者情報の変更が完了しました。
後ほど登録Eメールアドレスへ、確認URLを記載したEメールを送付します。変更後の情報の確認を行ってください。

1 1 確定

- 1 利用者情報の変更が確定されました。
Eメールアドレスが登録されている利用者には
変更内容の通知メールが送信されます。
利用者専用ページへ戻ります。

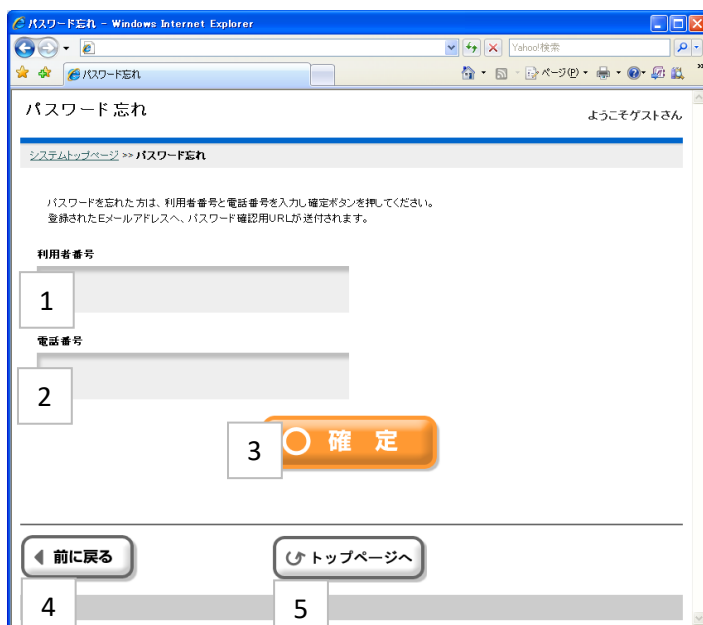
⑫パスワード忘れ・・・トップページから



- ① Eメールアドレスを登録済の利用者のみパスワード確認が行えます。
Eメールアドレスが未登録の場合は施設窓口へお問合せください。

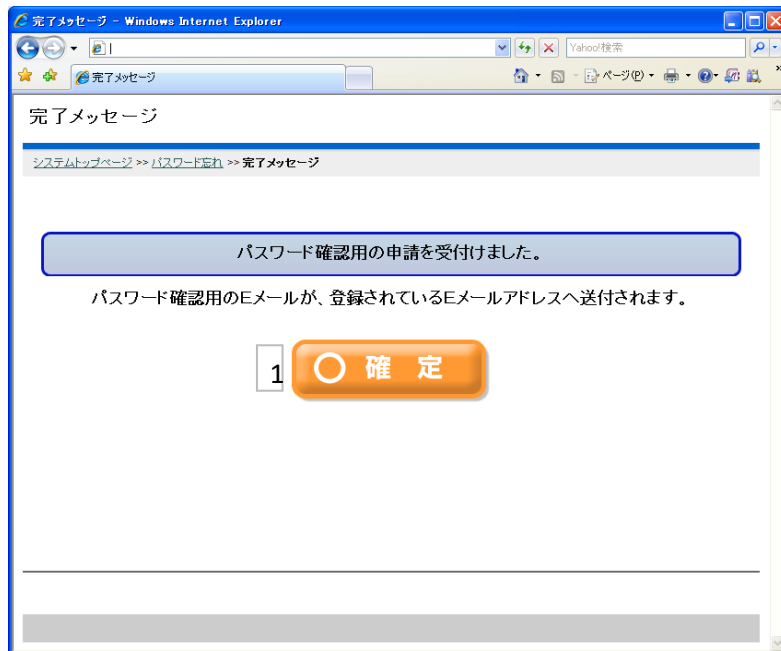
[パスワードを忘れた方はこちら]をクリックします。

⑫パスワード忘れ



- ① 利用者登録番号を入力します。
- ② 登録している電話番号を入力します。
- ③ 「確定」をクリックします。
- ④ 一つ前の画面に戻ります。
- ⑤ トップページへ戻ります。

⑫パスワード忘れ



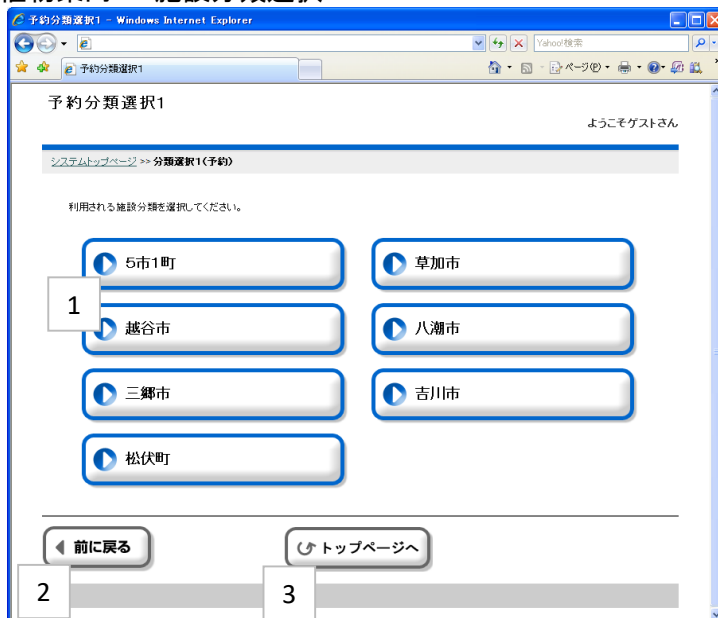
- 1 登録済のEメールアドレスへパスワード確認のメールが送付されます。
トップページへ戻ります。

⑬催物案内…トップページから



① トップページから[施設案内]を選択します。

⑬催物案内…施設分類選択



① 催し物案内を確認したい施設分類をクリックすると、検索条件選択画面に進みます。
分類が数回表示される施設もあります

② 一つ前の画面に戻ります。

③ システムトップページへ戻ります。

⑬催し物案内…検索条件選択



- ① 催し物案内の目的選択画面に進みます。
- ② 催し物案内を確認したい施設の選択画面に進みます。
- ③ 一つ前の画面に戻ります。
- ④ システムトップページへ戻ります。

⑬催物案内…催し物目的選択

① 催し物案内の目的(種目)と開催月を選択します。

② 一つ前の画面に戻ります。

③ システムトップページへ戻ります。

⑬催物案内…催し物一覧

① [詳細]ボタンをクリックすると、催し物の詳細が表示されます。

② 一つ前の画面に戻ります。

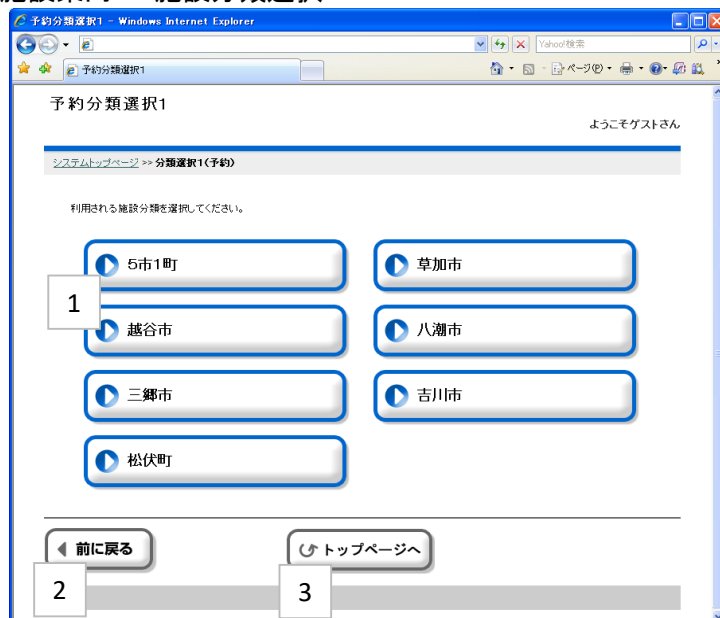
③ システムトップページへ戻ります。

⑭施設案内…トップページから



① トップページから[施設案内]を選択します。

⑭施設案内…施設分類選択



① 施設案内を確認したい施設分類をクリックすると、検索条件選択画面に進みます。
分類が数回表示される施設もあります

② 一つ前の画面に戻ります。

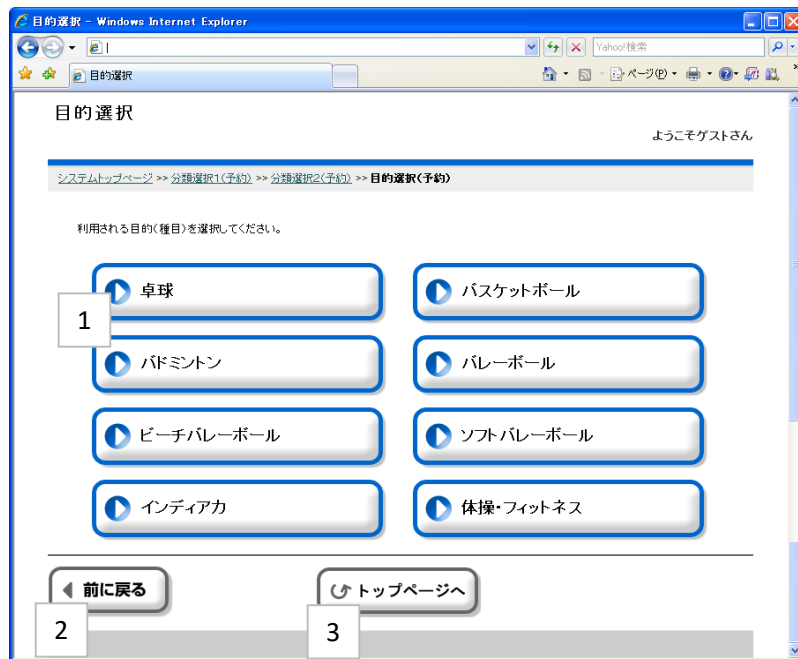
③ システムトップページへ戻ります。

⑭施設案内…検索条件選択



- ① 施設案内の目的選択画面に進みます。
- ② 施設案内を確認したい施設の選択画面に進みます。
- ③ 一つ前の画面に戻ります。
- ④ システムトップページへ戻ります。

⑭施設案内・・・施設目的選択

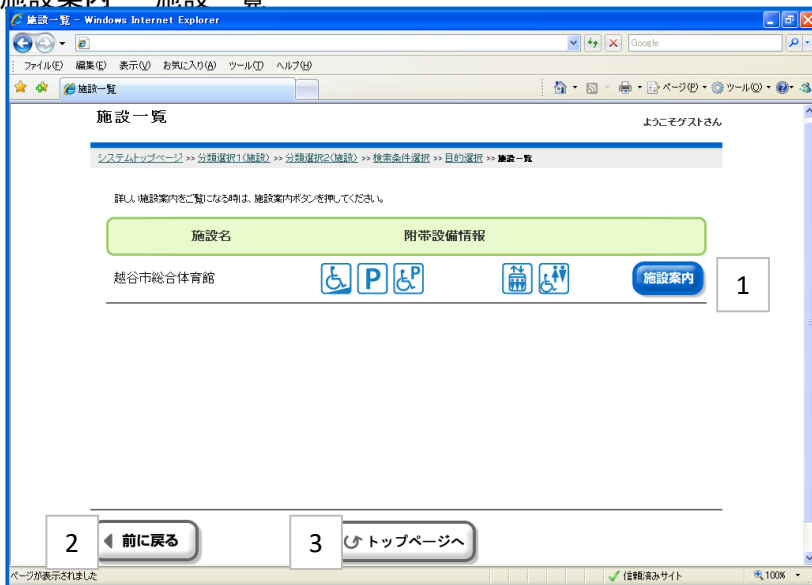


① 施設案内の目的(種目)を選択します。

② 一つ前の画面に戻ります。

③ システムトップページへ戻ります。

⑭施設案内・・・施設一覧



① [施設案内]ボタンをクリックすると、施設案内のホームページが表示されます。

② 一つ前の画面に戻ります。

③ システムトップページへ戻ります。

⑮空き状況確認・・・トップページ



1 トップページから[空き状況確認]を選択します。

⑮空き状況確認・・・分類選択1から分類選択2



1 ご利用したい地域をクリックすると、分類選択2(予約)画面に進みます。

2 ご利用したい施設分類をクリックすると、目的(種目)選択画面に進みます。

3 分類選択1の画面に戻ります。

⑮ 空き状況確認・・・目的選択

① 空き状況を確認したい施設の使用目的をクリックすると、表示選択画面に進みます。

② 一つ前の画面に戻ります。

③ システムトップページへ戻ります。

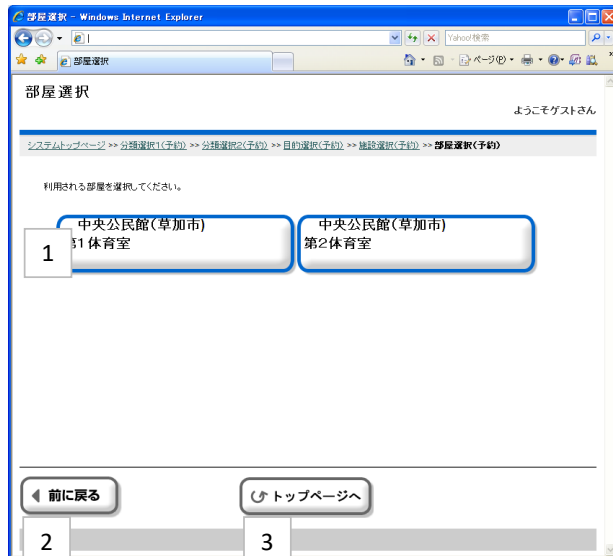
⑮ 空き状況確認・・・施設選択

① ご利用になる施設をクリックすると、部屋選択画面に進みます。

② 一つ前の画面に戻ります。

③ システムトップページへ戻ります。

⑮空き状況確認・・・部屋選択



① ご利用になる部屋をクリックすると、表示選択(予約)画面に進みます。

② 一つ前の画面に戻ります。

③ システムトップページへ戻ります。

⑮空き状況確認・・・表示選択



① 使用したい日付した後、この[確定]ボタンをクリックすることで、日付別予約状況_開始(予約)画面に進みます。

② 日付・曜日を指定した後、この[確定]ボタンをクリックすることで、日付別予約状況_開始(予約)画面に進みます。

③ 一つ前の画面に戻ります。

④ システムトップページへ戻ります。

⑮空き状況確認・・・日付別予約状況・開始

1 施設・時間帯ごとの空き状況が表示されます。

2 表示する日付を変更する場合に、クリックします。
「前へ」「次へ」・・・1日単位で日付を前後に変更できます。
「前週」「翌週」・・・1週間単位で日付を前後に変更できます。
「前月」「次月」・・・1ヵ月単位で日付を前後に変更できます。

3 このボタンをクリックすると、
各施設ごとの1週間分の状況表示に切り替えることができます。
(切り替え後の操作方法は、この画面と同じです)

4 この内容で予約する場合は[予約する]ボタンをクリックします。
利用者認証画面に進みます。

5 一つ前の画面に戻ります。

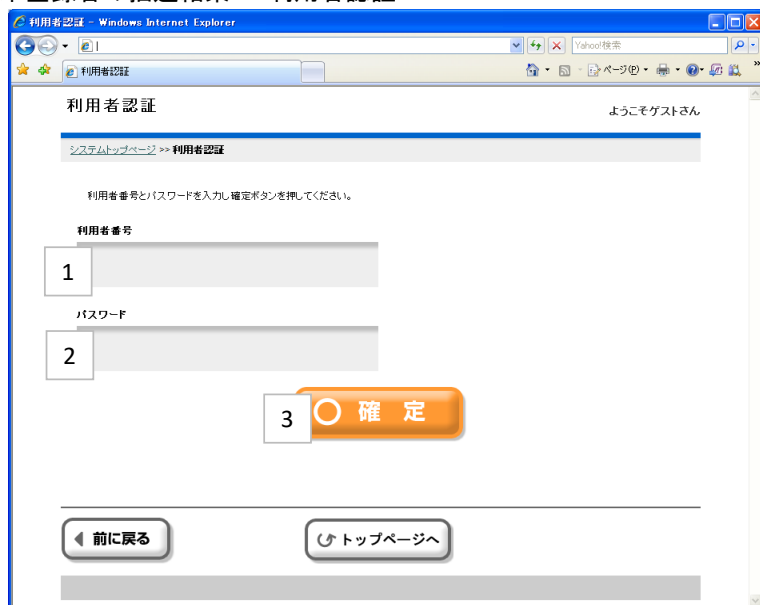
6 システムトップページへ戻ります。

⑩未登録者の抽選結果・・・トップページ



① トップページから[未登録者の抽選結果]を選択します。

⑪未登録者の抽選結果・・・利用者認証



① 登録済みの利用者番号を入力します。

② パスワードを入力します。

③ 利用者番号、パスワードを入力後、このボタンでログインします。
ログイン認証に規定回数以上を失敗すると、一時的に利用停止扱いになるのでご注意ください。

⑩未登録者の抽選結果・・・抽選申込一覧

次の画面は、抽選申込期間中の一覧画面です。

抽選申込内容一覧

ようこそまんなる 三郎 さん

システムトップページ

日付	時間	部屋名称	申込番号 目的	セット 面数	申込 状態
03/14 (日)	18:00～20:00	吉川市総合体育館大体育室 1/2面バドミントンコート3・4 面	1-57-201003-01 バスケットボール	1	申込中
03/28 (日)	18:00～20:00	吉川市総合体育館大体育室 1/2面バドミントンコート3・4 面	1-57-201003-01 バスケットボール	1	申込中

前に戻る

1 抽選申込期間中は、申込一覧が画面表示されます。

2 システムトップページへ戻ります。

⑪未登録者の抽選結果・・・抽選結果一覧

次の画面は、抽選結果確認期間中の一覧画面です。

抽選申込内容一覧

ようこそまんなる 三郎 さん

システムトップページ

日付	時間	部屋名称	申込番号 目的	セット 面数	申込 状態
03/06 (土)	10:00～12:00	吉川市総合体育館大体育室 1/10面バドミントンコート1面	1-57-201003-02 バドミントン	2 1	当選
03/13 (土)	10:00～12:00	吉川市総合体育館大体育室 1/10面バドミントンコート1面	1-57-201003-03 卓球	3 2	落選
03/14 (日)	18:00～20:00	吉川市総合体育館大体育室 1/2面バドミントンコート3・4 面	1-57-201003-01 バスケットボール	1	落選
03/28 (日)	18:00～20:00	吉川市総合体育館大体育室 1/2面バドミントンコート3・4 面	1-57-201003-01 バスケットボール	1	落選

前に戻る

1 抽選結果確認期間中は、抽選結果一覧が画面表示されます。

2 システムトップページへ戻ります。

⑦口座引落の照会・・・利用者専用ページ



① 利用者専用ページから[口座引落の照会]を選択します。

⑦口座引落の照会・・・口座引落一覧



① 照会したい年月を指定し[照会]ボタンをクリックします。(当月が規定値です)

② ①で指定した照会年月の登録済の仮予約・本予約が一覧表示されます。

③ 一つ前の画面に戻ります。

④ 利用者専用ページに戻ります。